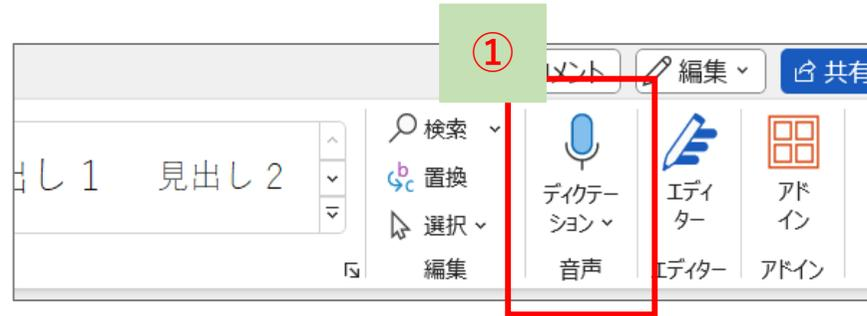
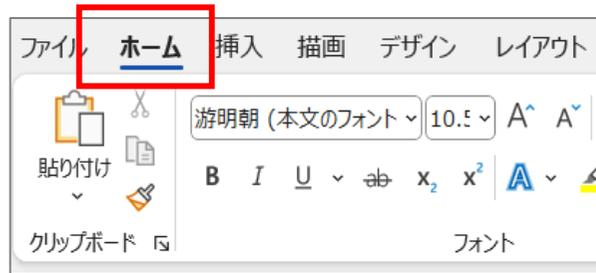
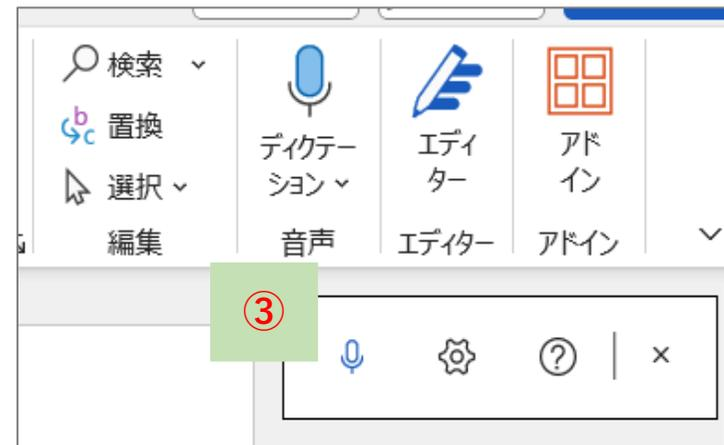


①ホームタブの「ディクテーション」をクリックする



②下に小さなウィンドウが開きマイクのマークが青く光る。マイクのマークが青く光っているときに話すと、文字に変換される。

③録音をやめるときはマイクのマークをクリックする。（マイクが白くなる） 再開するときにはまたマイクのマークをクリックする。



④文章の作成が終わったら、編集作業をする。

（句読点を打つ、改行、適切な漢字やかかなに修正など）

※例）こんにちは きょうはいいおてんきですね

